GP576

# Heart-to-Heart Note Holders (Pk/24)
# Pinzas de Corazones (Pk/24)


***MAKING IT EASY** to SAVE MORE on your next order!*

**$10 OFF**
*Your Next Order of only $39.00 or more.*

Please mention Offer Code: **M2467**
Minimum order $39 excludes shipping and taxes.
Limit one per order.
May not be combined with other offers
or bid or contract pricing.
See current S&S® catalog or Help at
ssww.com for Offer Terms and Conditions.
We reserve the right to terminate this
offer at any time without notice.

**Call Toll-Free**
**1-800-243-9232**

**Online:**
**ssww.com**

**Customer Service:**
**1-800-937-3482**

**Email:**
**cservice@ssww.com**

**FAX:**
**1-800-566-6678**

***Hacer que sea fácil para ahorrar más en tu próxima compra!***

**$10 de Descuento**
*Su siguiente orden del sólo $39.00 o más.*

**Por favor mencione el código de oferta: M2467**
Pedido mínimo $ 39 no incluye gastos de envío y los
impuestos. Límite de uno por orden.
No se puede combinar con otras ofertas
o precio del contrato.
Ver actual catálogo de S&S® o Ayuda en
ssww.com para los términos y condiciones.
Nos reservamos el derecho a rescindir la presente
oferta en cualquier momento sin previo aviso.

**Llame gratis**
**1-800-243-9232**

**En línea:**
**ssww.com**

**Servicio al Cliente:**
**1-800-937-3482**

**E-mail:**
**cservice@ssww.com**

**FAX:**
**1-800-566-6678**

S&S® Worldwide



©Copyright 2012 S&S® Worldwide, Inc. Todos los derechos reservados. Ninguna parte de este proyecto se puede copiar total o parcialmente sin la autorización expresa por escrito de S&S® Worldwide, Inc.


número de referencia de

GP576 | 1.1

S&S® Worldwide
*MAKING IT EASY*
*to Help People Play and Learn*

Gee-Perz®
Just Add Imagination... We Provide the Rest!

# Heart-to-Heart Note Holders (Pk/24)
# Pinzas de Corazones (Pk/24)

PLEASE READ ALL INSTRUCTIONS BEFORE STARTING

POR FAVOR LEA TODAS LAS INSTRUCCIONES ANTES DE COMENZAR

**AGE GROUP: 8 and up**
**PROJECT TIME: 45 minutes**

**GRUPO DE EDAD: 8+**
**TIEMPO DE PROYECTO: 45 minutos**

## YOU WILL NEED:
- Ruler

## USTED NECESITARÁ:
- Regla

## YOUR KIT CONTAINS:
- Paint
- Brushes
- Large Wood Heart
- Small Wood Heart
- Glue
- Clothespin
- Sandpaper
- Tablecloth

## EL PAQUETE CONTIENE:
- Pintura
- Pinceles
- Pinzas de Madera
- Corazones de Madera Grande
- Corazón de Madera Pequeño
- Pega
- Papel de Lija
- Mantel

GP576

## INSTRUCTIONS:

1. Sand all wood parts until smooth.

2. Apply glue to one flat side of a clothespin and press it, glue side down, to the front center of the larger heart about 7/8” up from the point (see Figure A).

3. Apply glue to the center of the top part of the clothespin. Press the smaller heart onto the glue about 5/8” up from the end of the clothespin (see Figure B). Let dry 25-30 min.

4. Paint your note holder as desired. Let dry 20 minutes, and you will have a handy way to keep track of important notes.

### *MORE IDEAS...*

Add ribbon or lace to the edge to decorate the heart.

Clip a “Be My Valentine” note to the clip.

FIGURE A

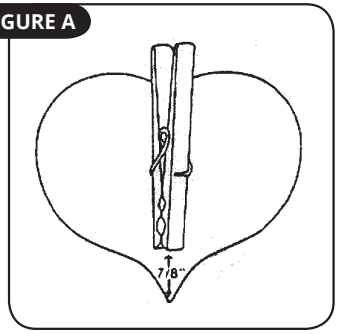


FIGURE B

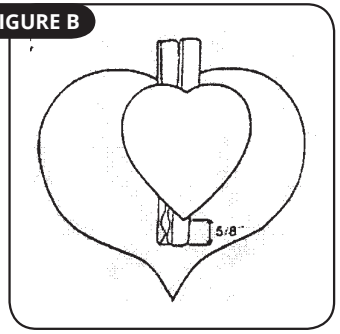


## INSTRUCCIONES:

1. Lije las piezas de madera hasta que esten bien lisas.

2. Aplique pega a uno de los lados planos de la pinza y presionelo, lado con pega hacia abajo, en el centro delantero del corazón  grande. Unos 7/8” de pulgada sobre la punta de el corazón.

3. Pegue el corazón  pequeño sobre la pinza centrandolo bien a 1.5 cm (5/8”) de la punta de la pinza.  Deje secar 25-30 minutos.

4. Pinte del color que desee. Deje secar 20 minutos, y tendrá  a la mano una buena manera de mantener sus notas importantes al alcance.

### *MÁS IDEAS...*

Añada  cintas en el borde para decorar.

Abroche con la pinza una nota que diga “Se mi Valentín.”

FIGURA A

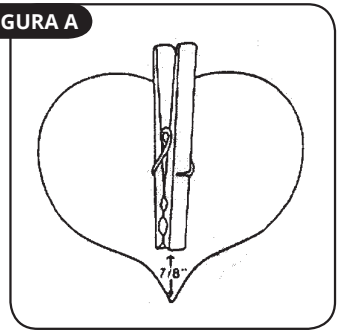

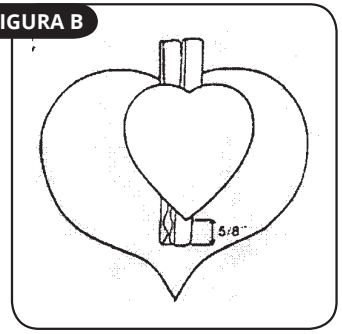
FIGURA B